



REALIT

■ BRING DIGITAL TO YOUR REALITY ■



透過 REALIT
創造屬於自己的 NFT

了解 REALIT

1 NFT 虛實整合效果



將晶片植入實體物，透過 Realit 連動，在 APP 上產生 NFT，藉此達到虛實整合的效果。

2 使用行動裝置即可鑄造



打開手機，點選 Realit APP，即可立即創造您的 NFT 資產。

3 採用 NFC 技術



使用 NFC 感應技術技術，讓虛實連動更加便捷。

Realit 如何運作？

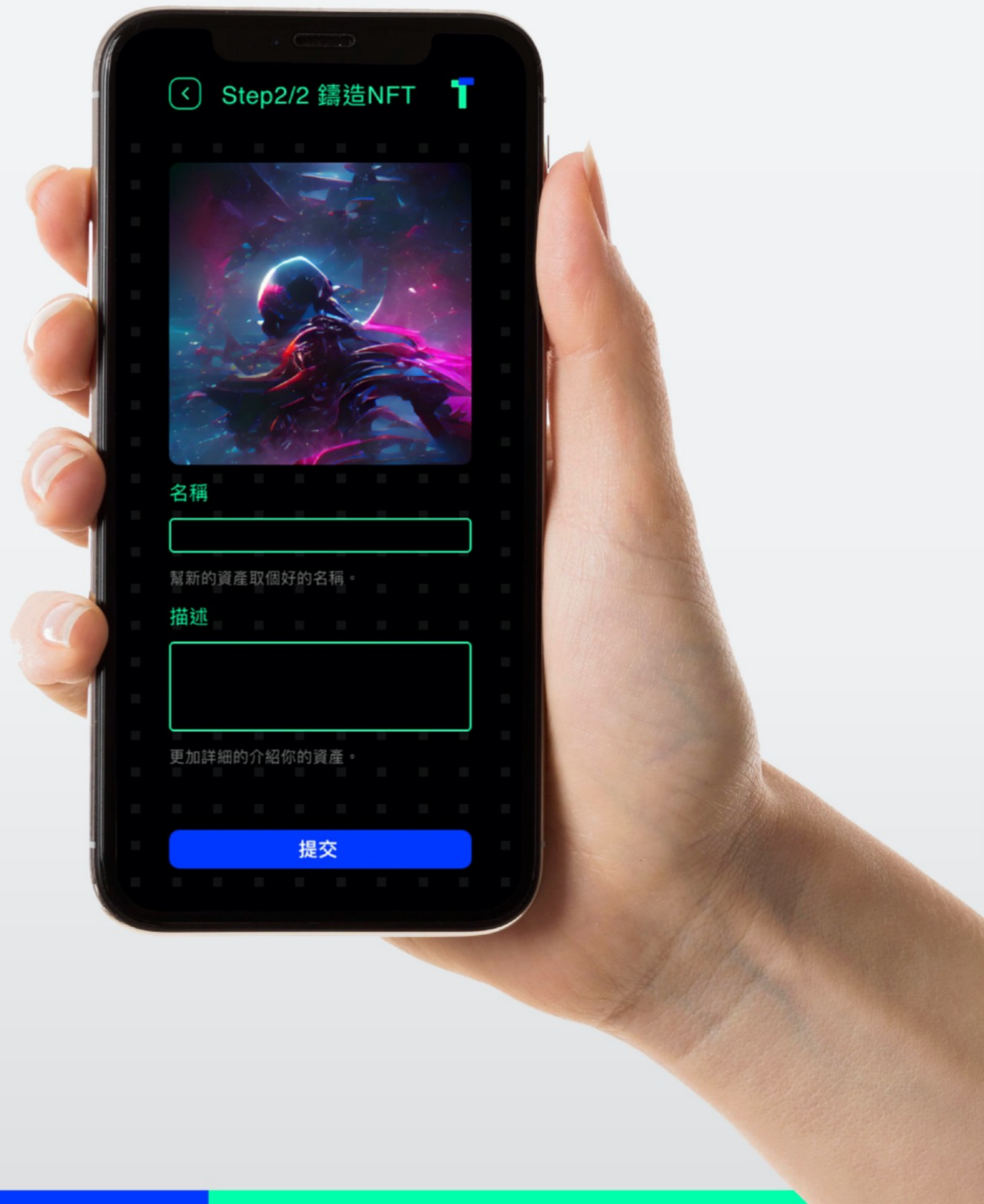
Realit 極大化的提升 NFT 鑄造速度，只要將我們的 tag 與實體物結合，使用 Realit APP 掃描便會生成專屬於此產品的 NFT。



Realit 怎麼應用？

Realit 可以應用在非常多的實體產品上，只要是您的產品想要鑄造 NFT 都可以做到。

比如您希望同時推出 NFT 及實體公仔，只要將 Realit 技術將晶片綁定於公仔並於其上綁定 NFT，之後消費者購得公仔即可藉 Realit APP 取出 NFT 所有權。



Realit 提供的服務

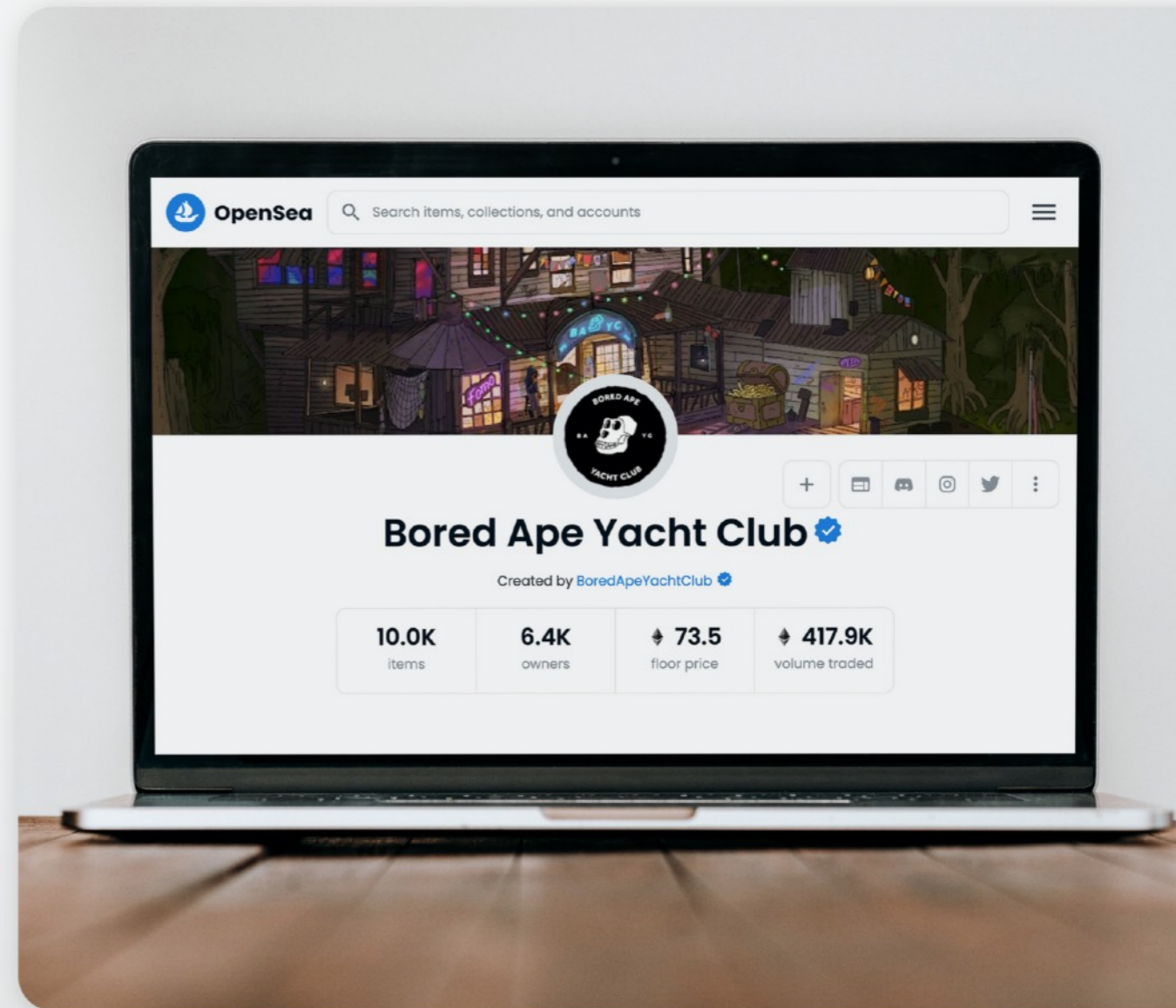
Realit 提供客製化的 Mint 服務，除了晶片與實體物的製作，同時我們會為我們的客戶製作專屬的販售平台，透過網頁推售客戶的產品或數位資產（NFT）。



資產只能在 Realit 上嗎？

Realit 接受多方數位資產平台，所以在 Realit 上的 NFT 是可以做提取的！

當然可以將 Realit 鑄造的 NFT 提取至您的數位資產錢包，也可以提取至個人的數位資產平台或數位錢包上進行交易，例如：opensea。



活動場合也能運用

Realit 是以 NFC 技術感應實體物晶片，進而連動 APP 進行 NFT 鑄造。

在活動場合也可以藉此方式，進行周邊品的販售，透過 NFT 賦能的特性，讓販售的商品價值進一步的提升，也能夠達到行銷效益。




Realit 操作介面



1

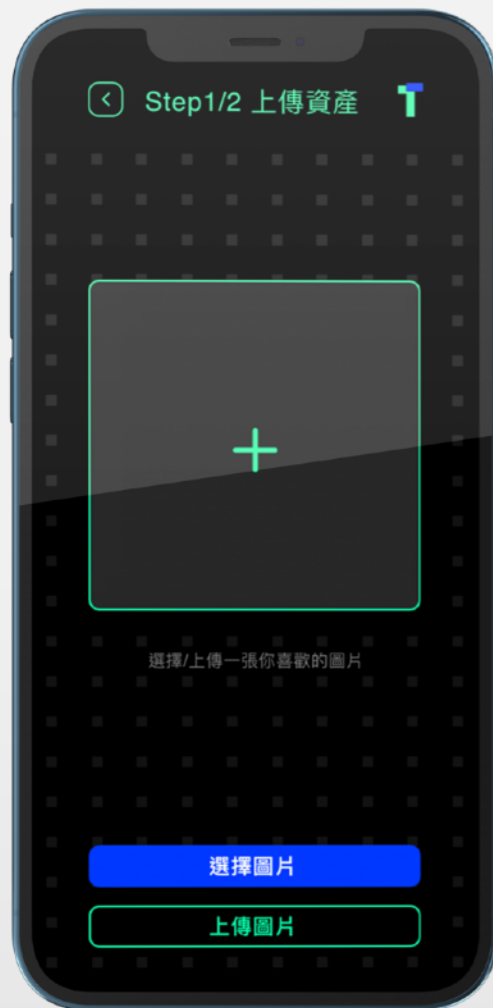


2



3

Realit 操作介面



4



5



6

Realit 操作介面



7



8





9

Realit 實際操作畫面

用文字與說明敘述可能無法全面表述，可以從下方的影片連結觀看 Realit 的操作流程。

<https://youtu.be/wZCA0JrYGRI>





數位資產已成趨勢
用便捷的方式達成目的



REALIT

■ THAT CONCLUDES MY PRESENTATION ■